

Online Callan Classroom

Spis treści

Czym jest Online Callan Classroom (OCC)?	1
Funkcje i narzędzia	1
Strumień video i audio.	1
Interaktywne grafiki.	2
E-booki.	2
Czat tekstowy.	2
Rozpoczynanie odpowiedzi.	2
Informacje o lekcji.	2
Dostęp do OCC.	2
Przeglądarka.	2
Linki.	2
Wi-Fi.	3
Kamera i mikrofon.	3
Otoczenie.	3
Podręczniki.	3
Typowe problemy i co zrobić, jeśli wystąpią	3
Inni uczestnicy nie widzą/nie słyszą mnie.	4
Utracone połączenie z OCC.	5
Nie dotarł do mnie email z linkiem do pokoju.....	6
Skontaktuj się ze swoją Szkołą.....	6

Czym jest Online Callan Classroom (OCC)?

Online Callan Classroom (OCC) to czat wideo, który działa w Twojej przeglądarce. Umożliwia uczęszczanie na lekcje online z domu, biura lub dowolnego cichego miejsca z dobrym Wi-Fi. Został zaprojektowany i opracowany przez Callan Method Organization z myślą o swoistych cechach lekcji Metodą Callana.

Funkcje i narzędzia

Strumień video i audio.

OCC pozwala na udział w lekcji do 10 uczestników. Wewnątrz pokoju w OCC widzisz, słyszysz i możesz rozmawiać ze swoim Lektorem oraz innymi Słuchaczami.

Interaktywne grafiki.

Wszystkie ilustracje z książek są wbudowane w OCC. Lektor może pokazać je Grupie, kiedy są potrzebne; Lektor oraz Student, który odpowiada aktualnie na pytanie, mogą wchodzić w interakcję z grafikami, wskazując wybrane obszary kursorem widocznym dla wszystkich uczestników.

E-booki.

Nie musisz mieć eBooka pod ręką podczas lekcji – kiedy nadejdzie czas na czytanie, Lektor może szybko pokazać Ci odpowiednią część książki bezpośrednio w OCC.

Czat tekstowy.

Chociaż lekcje Callana są bardzo mocno skoncentrowane na mówieniu, czasami pomocna lub konieczna może być komunikacja na piśmie. W takim przypadku uczestnicy mogą skorzystać z prostego czatu tekstowego wewnątrz OCC.

Wskazywanie osoby odpowiadającej.

Na lekcji Callana w fizycznym pomieszczeniu, Lektor gestem wskazuje Słuchacza, który proszony jest o odpowiedź na dane pytanie. Nasza Klasa Online wyposażona jest w cyfrową wersję tej funkcji: Lektor może skutecznie wybierać Uczniów do odpowiedzi jednym kliknięciem myszy. Kiedy Lektor poprosi Cię o odpowiedź, zobaczysz wokół ekranu zieloną ramkę i zielony wykrzyknik.

Informacje o lekcji.

Twoi Lektorzy używają formularza wbudowanego w OCC, aby rejestrować Twoje postępy podczas lekcji. Dane te są dostępne dla Twojej Szkoły i innych Lektorów, którzy uczą w Twojej Grupie. Twoim kursem łatwiej jest zarządzać, co czyni go bardziej zorganizowanym i efektywnym.

Dostęp do OCC.

Przeglądarka.

Online Callan Classroom działa w Twojej przeglądarce internetowej. Rekomendowaną przez nas przeglądarką jest Chrome – została ona przetestowana najintensywniej i jesteśmy najbardziej pewni jej kompatybilności z OCC. OCC została zaprojektowana tak, aby działać także z innymi przeglądarkami, możesz więc używać Firefox, Edge, Safari lub dowolnej innej popularnej przeglądarki. Zawsze upewnij się, że Twoja przeglądarka jest zaktualizowana.

Linki.

Gdy Twoja Szkoła rejestruje lekcje w systemie, dla każdej lekcji tworzony jest specjalny, dedykowany pokój. Około godziny przed każdą lekcją otrzymasz powiadomienie e-mail z linkiem do wejścia do pokoju. W momencie planowanego rozpoczęcia lekcji wystarczy kliknąć w link lub skopiować go i wkleić do przeglądarki.

Na około minutę przed rozpoczęciem lekcji link pojawi się również w Twoim profilu na <https://callan.app/>. Zaloguj się i wybierz lekcję z sekcji „Lekcje zaplanowane na tydzień”, aby zobaczyć link.

Najlepsze praktyki korzystania z OCC

Wi-Fi.

Będziesz potrzebować dobrego, stabilnego łącza internetowego. Zalecamy stabilny router Wi-Fi i minimalną prędkość pobierania 3 Mb/s oraz wysyłania 1 Mb/s.

Kamera i mikrofon.

Podczas lekcji języka bardzo ważne jest, aby Słuchacz i Lektor wyraźnie widzieli się i słyszeli. Przed lekcją przetestuj swoją kamerę i mikrofon i upewnij się, że zapewniają dobrą jakość dźwięku i obrazu; jeśli przeglądarka poprosi Cię o dostęp do urządzeń audio i wideo, udziel jej pozwolenia.

O ile nie zalecono inaczej, **nie wyłączaj kamery**. Lektor polega na wizualnych wskazówkach, aby skutecznie komunikować się ze Słuchaczami i upewnić się, że wszystko idzie dobrze. Musi Cię widzieć, aby upewnić się, że nadążasz za lekcją, zauważyć jeśli potrzebujesz pomocy i poprawiać Twoją wymowę.

Lektor może poprosić Cię o wyłączenie kamery w przypadku problemów z połączeniem, aby zmniejszyć ilość przesyłanych danych.

Otoczenie.

Upewnij się, że uczestniczysz w lekcjach w wygodnym, cichym miejscu, w którym możesz się skupić i nikt nie będzie Ci przeszkadzał. Ważne jest również wyeliminowanie hałasu w tle, gdyż może on przeszkadzać innym uczestnikom lekcji.

Przykłady dobrego otoczenia: puste biuro, cichy pokój w domu, ogród (jeśli połączenie internetowe jest dobre!)

Przykłady złego otoczenia: biuro, w którym pracują inne osoby, kawiarnia, pociąg, samochód.

Podręczniki.

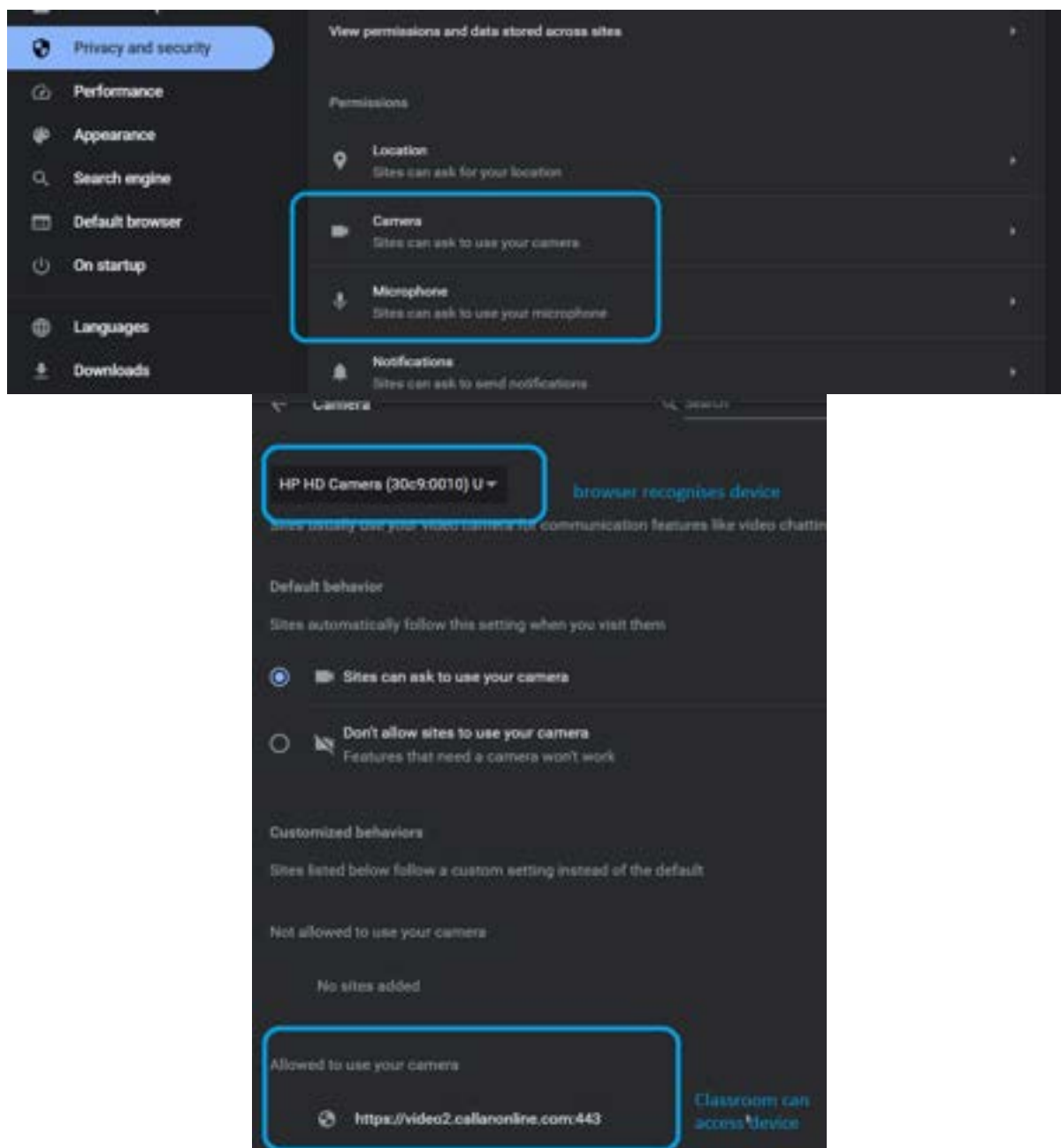
Nie zaglądaj do książki lub e-booka podczas lekcji. Jednym z podstawowych założeń Metody Callana jest to, że jest ona zorientowana na mówienie i słuchanie. Oznacza to, że czytanie z książki podczas lekcji podważa cel kursu i czyni lekcje mniej efektywnymi.

Podczas czytania, Lektor udostępni odpowiednią część książki aby Słuchacze mogli przeczytać potrzebny tekst bez zaglądania do książki.

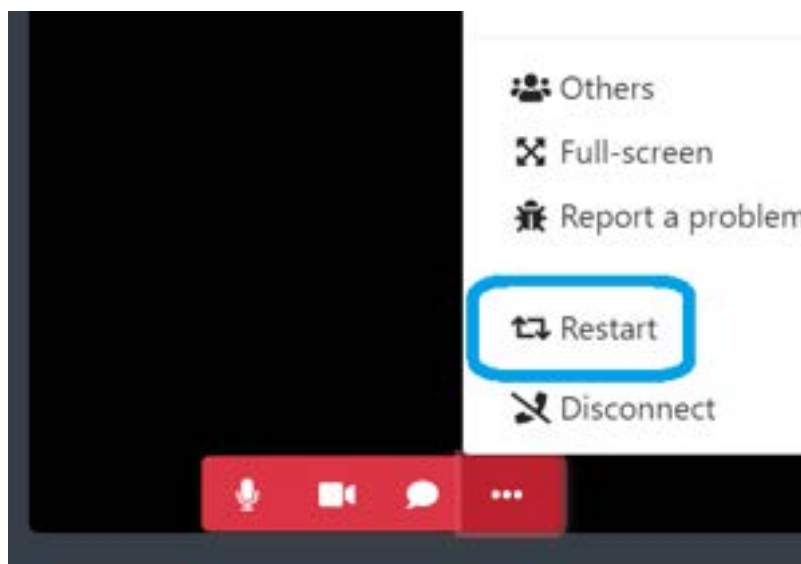
Typowe problemy i co zrobić, jeśli wystąpią

Inni uczestnicy nie widzą/nie słyszą mnie.

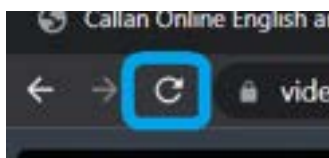
1. **Sprawdź ustawienia przeglądarki** – upewnij się, że:
 - przeglądarka rozpoznaje kamerę i mikrofon
 - OCC (obecnie pod adresem video2.callanonline.com) ma uprawnienia dostępu do kamery i mikrofonu:



2. Załaduj ponownie stronę z OCC



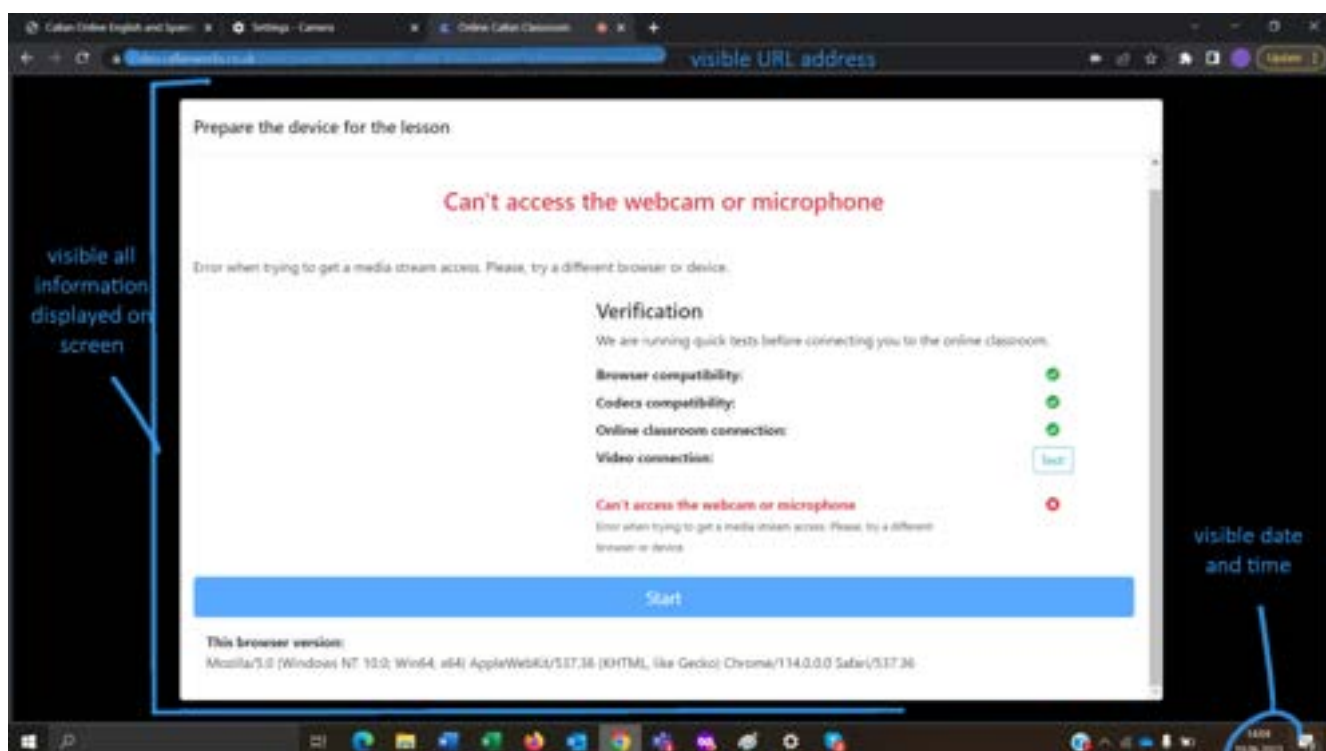
Możesz również użyć ikony “Odśwież” na pasku nawigacji przeglądarki:



3. **Uruchom ponownie przeglądarkę.** Zamknij przeglądarkę i otwórz ją ponownie. Jeśli zgubisz link do pokoju z lekcją, możesz go znaleźć w otrzymanej wiadomości e-mail lub w sekcji „Lekcje zaplanowane na tydzień”.
4. **Uruchom ponownie urządzenie.** Różne rzeczy mogą pójść nie tak podczas pracy urządzenia; w przypadku problemów z jakimkolwiek oprogramowaniem, ponowne uruchomienie komputera/telefonu jest jednym z podstawowych działań, jakie należy podjąć aby rozwiązać problem.
5. Sprawdź, czy Twoje **urządzenie prawidłowo uzyskuje dostęp do kamery i mikrofonu oraz korzysta z nich.** Przejrzyj ustawienia urządzenia, wypróbuj inne aplikacje korzystające z kamery i mikrofonu; jeśli to możliwe, poeksperymentuj z zewnętrznymi kamerami internetowymi / mikrofonami / zestawami słuchawkowymi.

Utracone połączenie z OCC.

1. Sprawdź połączenie z internetem. Nawet chwilowa utrata lub zawahanie sygnału może powodować problemy z łącznością.
2. **załaduj ponownie stronę z OCC**
3. **Uruchom ponownie przeglądarkę.**
4. **Uruchom ponownie urządzenie**



Używałam przeglądarki Firefox na laptopie z Windows tak jak zawsze i nigdy dotąd nie pojawił się podobny problem.

Zgłoszenie zawierające dużo szczegółów pomoże załodze Twojej Szkoły lub Callana zrozumieć i rozwiązać problem.